


ATLAS RÉGIONAL

Effectifs d'étudiants
en 2011-2012

Mars
2013



www.enseignementsup-recherche.gouv.fr



Cet ouvrage est édité par

**le ministère de l'Enseignement supérieur
et de la Recherche**

Sous-direction des systèmes d'information
et études statistiques

1 rue Descartes

75231 Paris cedex 05

Directeur de la publication

Olivier Lefebvre

**Réalisation / Département des outils
d'aide au pilotage**

Yann Caradec

Patrick Marchegay

Contributions à cette édition

Nicolas Bignon

Sylvaine Péan

Fanny Thomas

Maquette

Corinne Jadas

Impression

Ovation

Vente Depp / DVE

61, 65 rue Dutot

75015 Paris cedex 15

PRÉFACE

L'atlas régional des effectifs étudiants présente une approche territorialisée des formations de l'enseignement supérieur français.

Organisé par région, il propose une vision à la fois synthétique et précise des territoires de l'enseignement supérieur : ses représentations cartographiques permettent une vision claire et globale de la répartition des effectifs et ses tableaux donnent le détail de ces effectifs par agglomération selon les types de formation.

Dans la 1ère partie, les cartes nationales donnent une vision d'ensemble de la distribution des effectifs étudiants sur le territoire français, par grands secteurs disciplinaires ou par cycles d'étude. Elles permettent ainsi de positionner les régions les unes par rapport aux autres.

Dans la 2nde partie, chaque carte régionale, outre ses propres formations, présente les formations des régions voisines, gommant ainsi les effets liés aux découpages administratifs.

Les représentations graphiques de la structuration institutionnelle des sites, aux niveaux national et régional, fournissent une approche intéressante de l'organisation de l'enseignement supérieur.

L'atlas reflète ainsi la diversité de notre système d'enseignement supérieur et sa distribution dans les territoires.

La qualité des données est garantie par le système d'information qui en permet une remontée annuelle fiabilisée. Une attention particulière est portée à l'accompagnement de ces données pour faciliter leur compréhension.

Cet atlas constitue ainsi un outil indispensable pour une bonne appréhension de la

structuration territoriale de notre enseignement supérieur et pour l'élaboration de stratégies territoriales.

Il s'adresse à tous ceux qui s'intéressent à la stratégie nationale d'enseignement supérieur et à sa traduction territoriale, au moment où cette composante est au cœur de la politique d'enseignement supérieur marquée par une approche locale renforcée, qu'il s'agisse de la politique d'orientation dans lequel l'échelon régional prend tout son sens ou de la politique de sites, pour laquelle recherche et enseignement supérieur sont indissociables.

A l'ensemble des acteurs de ces politiques, il offre une vision partagée indispensable au dialogue stratégique, à un niveau de finesse adapté à la richesse du tissu d'établissements et aux différents niveaux d'analyse.

Il accompagnera les responsables des établissements d'enseignement supérieur dans leur réflexion sur la structuration de leur offre de formation en relation avec leurs partenaires locaux.

Olivier Lefebvre

*Sous-directeur des systèmes d'information
et études statistiques*

*Direction générale pour l'enseignement supérieur
et l'insertion professionnelle*

*Direction générale pour la recherche
et l'innovation*

Notes de lecture

Cet atlas présente les effectifs d'étudiants inscrits dans les établissements et les formations de l'enseignement supérieur, recensés dans les systèmes d'information et enquêtes du ministère de l'Enseignement supérieur et de la Recherche, du ministère de l'Éducation nationale, des ministères en charge de l'Agriculture, de la Pêche, de la Santé et des Sports.

Le regroupement de ces sources peut entraîner, à la marge, la présence de doubles comptes dans les effectifs d'inscrits dans l'enseignement supérieur, car les étudiants peuvent s'inscrire à plusieurs formations sans être repérés du fait de l'absence d'identifiant unique.

L'unité géographique utilisée dans cet ouvrage est l'unité urbaine, que l'on peut assimiler à l'agglomération. Pour l'Île-de-France et les Collectivités d'outre-mer, l'unité géographique retenue est la commune.

Cette édition prend en compte le zonage en unité urbaine défini en 2010 par l'INSEE à partir du recensement de la population 2007.

Mayotte a changé de statut le 31 mars 2011, passant de collectivité d'outre-mer (COM) à département d'outre-mer (DOM). Ce changement de statut est pris en compte dans cette édition.

Pour en savoir plus

L'atlas régional des effectifs étudiants est consultable et téléchargeable sur le site du ministère de l'Enseignement supérieur et de la Recherche : www.enseignementsup-recherche.gouv.fr



L'atlas régional est aussi disponible en version web mobile

La version mobile permet de naviguer dans le détail des cartes et des données, elle comporte, en outre, un historique sur six ans et des déclinaisons supplémentaires (type d'établissements, sexe...).

Les cartes sont téléchargeables au format pdf ou au format image.

Ce site est compatible avec l'ensemble des smartphones et tablettes du marché et est bien sûr utilisable sur un ordinateur personnel.

www.enseignementsup-recherche.gouv.fr/atlas/

Les données statistiques contenues dans l'atlas régional sont mises à disposition par le Ministère de l'Enseignement supérieur et de la Recherche dans les conditions prévues par cette licence.



www.enseignementsup-recherche.gouv.fr/atlas/data/



Sommaire des cartes et tableaux


L'enseignement supérieur en France

- 01. Les étudiants inscrits dans l'enseignement supérieur en 2011-2012
- 02. Les sites des établissements sous tutelle du MESR
- 03. Les évolutions

L'enseignement supérieur en région

- Alsace
- Aquitaine
- Auvergne
- Bourgogne
- Bretagne
- Centre
- Champagne-Ardenne
- Corse
- Franche-Comté
- Languedoc-Roussillon
- Limousin
- Lorraine
- Midi-Pyrénées

07	• Nord-Pas-de-Calais	113
09	• Basse-Normandie	119
16	• Haute-Normandie	125
26	• Pays de la Loire	131
	• Picardie	137
31	• Poitou-Charentes	143
35	• Provence-Alpes-Côte d'Azur	149
41	• Rhône-Alpes	155
47	• Île-de-France	163
53	• Départements d'outre-mer	183
59	• Collectivités d'outre-mer	189
65		
71	Annexes	195
77	Définitions	196
83	Lexique	197
89	Sigles	198
95	Abréviations	198
101		
107		



L'enseignement supérieur en région

- Alsace
- Aquitaine
- Auvergne
- Bourgogne
- Bretagne
- Centre
- Champagne-Ardenne
- Corse
- Franche-Comté
- Languedoc-Roussillon
- Limousin
- Lorraine
- Midi-Pyrénées
- Nord-Pas-de-Calais
- Basse-Normandie
- Haute-Normandie
- Pays de la Loire
- Picardie
- Poitou-Charentes
- Provence-Alpes-Côte d'Azur
- Rhône-Alpes
- Île-de-France
- Départements d'outre-mer
- Collectivités d'outre-mer



Comment lire les tableaux

implantations	CPGE	STS et assimilés	universités	grands établissements MESR	institut national poly-technique	universités de technologie	autres formations d'ingénieurs	écoles normales supérieures	établissements d'enseignement universitaire privés	écoles de commerce gestion et comptabilité	écoles juridiques et administratives	écoles supérieures art et culture	écoles para-médicales et sociales	autres écoles de spécialités diverses	total enseignement supérieur	dont formations d'IUT	dont formations d'ingénieurs
XX -Département 1																	
Unité Urbaine 1	Les sources et champs de données de ces catégories sont précisés en p. 196.																
Unité Urbaine 2																	
Unité Urbaine 3	<p>← Une unité urbaine, désignée en romain et en gras, est un ensemble de communes abritant au moins 2 000 habitants dont aucune habitation n'est séparée de la plus proche de plus de 200 mètres.</p> <p>Les autres communes, désignées en romain et en maigre, sont classées comme communes rurales.</p> <p>Les limites définies dans cette édition sont celles définies par INSEE en 2010 à partir des résultats du recensement 2007 de la population.</p>																
Commune 3-1																	
Commune 3-2																	
Unité Urbaine 4																	
Unité Urbaine 5																	
Commune rurale 6																	
Unité Urbaine 7																	
Unité Urbaine 8																	
Commune 8-1																	
Commune 8-2																	
Commune 8-3																	
Commune 8-4																	
Unité Urbaine 9*	<p>← Une même unité urbaine peut s'étendre sur un ou plusieurs départements.</p> <p>Ces unités sont distinguées par un astérisque lorsque les unités de formation de celles-ci sont situées dans des communes de départements différents.</p>																
Commune 9-1																	
XX -Département 2																	
Unité Urbaine 10																	
Unité Urbaine 9*	<p>← Ces unités sont distinguées par un astérisque lorsque les unités de formation de celles-ci sont situées dans des communes de départements différents.</p>																
Commune 9-2																	
Commune 9-3																	
Commune 9-4																	
Unité Urbaine 11																	
Unité Urbaine 12																	
Commune 12-1	<p>← Lorsque des unités de formation existent sur plusieurs communes de l'unité urbaine, le détail communal par structure de formations est également présenté.</p>																
Commune 12-2																	
Commune 12-3																	
Unité Urbaine 13																	
Unité Urbaine 14																	
Unité Urbaine 15																	
Commune 15-1																	
Total régional																	

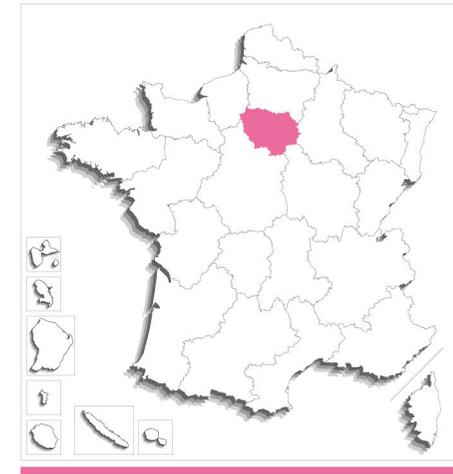
Effectifs d'étudiants en 2011-2012 par région

régions	CPGE	STS et assimilés	universités	grands établissements MESR	institut national poly-technique	universités de technologie	autres formations d'ingénieurs	écoles normales supérieures	établissements d'enseignement universitaire privés	écoles de commerce gestion et comptabilité	écoles juridiques et administratives	écoles supérieures art et culture	écoles para-médicales et sociales *	autres écoles de spécialités diverses	total enseignement supérieur	dont formations d'IUT	dont formations d'ingénieurs
Alsace	2 389	6 470	50 830				1 667			517	200	1 691	4 239	1 006	69 009	3 963	3 361
Aquitaine	3 033	11 982	71 281	2 056			1 720			8 387	281	2 163	7 021	1 361	109 285	5 374	4 174
Auvergne	1 312	5 193	31 487				1 211			1 966	1 224	722	2 825	497	46 437	2 730	2 154
Bourgogne	1 735	5 648	26 551	532			422		103	1 983	671	363	3 314	558	41 880	2 651	1 758
Bretagne	3 833	14 335	70 558				6 400	413	1 610	3 259	766	2 511	6 022	4 033	113 740	6 504	7 309
Centre	2 160	7 718	36 982				1 060			1 900	68	746	5 234	331	56 199	4 208	2 720
Champagne-Ardenne	1 120	5 408	20 865			2 432	616			5 292		339	2 644	398	39 114	3 046	2 363
Corse	87	522	3 732							97	130		402	69	5 039	405	26
Franche-Comté	950	4 689	19 629	12		2 697	838			476		216	2 469	304	32 280	2 506	2 999
Languedoc-Roussillon	2 430	11 205	68 930				1 721		177	3 678		1 743	5 007	2 073	96 964	3 822	2 710
Limousin	460	3 288	13 996				604			110		139	2 141	256	20 994	1 674	1 068
Lorraine	2 251	8 653		51 708			2 269			2 014	157	1 036	6 303	950	75 341	5 268	6 855
Midi-Pyrénées	3 707	11 320	73 796	49	3 559		7 043		2 804	5 070	133	1 630	4 645	4 101	117 857	6 383	9 571
Nord-Pas-de-Calais	5 249	19 125	95 841				6 681		6 189	7 895	377	3 013	11 446	2 263	158 079	7 415	9 274
Basse-Normandie	1 117	5 081	23 439				1 154			1 316	15	276	3 007	850	36 255	2 870	1 437
Haute-Normandie	1 340	6 119	31 040				3 729			5 138	59	873	3 840	1 102	53 240	4 089	4 127
Pays de la Loire	3 998	15 869	62 365				7 430		7 188	5 578	319	3 418	5 502	3 836	115 503	5 565	8 942
Picardie	1 143	6 207	22 757			3 955	2 505			1 352		207	4 491	723	43 340	2 913	5 097
Poitou-Charentes	1 150	5 616	30 333				1 678			3 784	253	532	3 047	302	46 695	2 967	2 026
Provence-Alpes-Côte d'Azur	5 454	16 928	104 418	108			2 607		173	11 202	46	4 155	10 354	2 498	157 943	8 040	4 657
Rhône-Alpes	8 178	22 876	154 566	4 733			11 671	1 612	5 099	13 457	729	6 788	12 881	6 900	249 490	14 685	18 096
Total province	53 096	194 252	1 013 396	59 198	3 559	9 084	63 026	2 025	23 343	84 471	5 428	32 561	106 834	34 411	1 684 684	97 078	100 724
Île-de-France	26 013	43 863	362 678	31 507			25 756	2 787	5 107	41 977	3 660	34 419	27 664	20 161	625 592	17 761	30 094
Total métropole	79 109	238 115	1 376 074	90 705	3 559	9 084	88 782	4 812	28 450	126 448	9 088	66 980	134 498	54 572	2 310 276	114 839	130 818
Guadeloupe	382	1 896	6 047									31	630	127	9 113	139	
Guyane	53	454	2 034										152	27	2 720	167	
Martinique	344	2 057	4 629							98		102	527	184	7 941	99	
La Réunion	523	3 228	11 593							152		250	1 563	163	17 472	553	172
Mayotte		275													275		
Total DOM	1 302	7 910	24 303							250		383	2 872	501	37 521	958	172
Total France hors COM	80 411	246 025	1 400 377	90 705	3 559	9 084	88 782	4 812	28 450	126 698	9 088	67 363	137 370	55 073	2 347 797	115 797	130 990
Collectivités d'outre-mer	202	1 771	5 371						220	96				207	7 867		
Total France entière	80 613	247 796	1 405 748	90 705	3 559	9 084	88 782	4 812	28 670	126 794	9 088	67 363	137 370	55 280	2 355 664	115 797	130 990
Étranger			10												10		
Total général	80 613	247 796	1 405 758	90 705	3 559	9 084	88 782	4 812	28 670	126 794	9 088	67 363	137 370	55 280	2 355 674	115 797	130 990

* effectifs de l'année 2010-2011



ÎLE-DE-FRANCE



Enseignement supérieur

625 592 étudiants inscrits en 2011-2012, accueillis dans 19 sites d'enseignement supérieur dont 5 sites ayant une ou plusieurs implantations d'établissements publics sous tutelle du MESR. Parmi les étudiants, 79,2 % sont inscrits dans le secteur public.

évolution du nombre d'étudiants

	2006	2011	
Île-de-France	593 459	625 592	+ 5,4 %
France métro + DOM	2 253 999	2 347 797	+ 4,2 %
poinds de la région	26,3 %	26,6 %	

bacheliers - session 2011

	effectifs de bacheliers				évolution depuis 2006	taux de réussite au bac	bacheliers en proportion dans une génération*	taux d'inscription des bacheliers dans l'ens. sup.**
	généraux	technologiques	professionnels	ensemble				
Île-de-France	59 624	23 238	25 220	108 082	+ 9,7 %	82,8 %	73,6 %	78,1 %
France métro + DOM	283 720	129 407	156 063	569 190	+ 8,6 %	85,7 %	71,6 %	71,9 %

* hors Mayotte ** Taux calculé pour les étudiants dont on connaît la région d'obtention du baccalauréat. Le taux national ainsi obtenu (numérateur et dénominateur calculés sur un même champ) permet les comparaisons entre régions mais il est plus faible (71,9 %) que le taux national réel calculé sans tenir compte de la région d'obtention du baccalauréat (74,6 %).

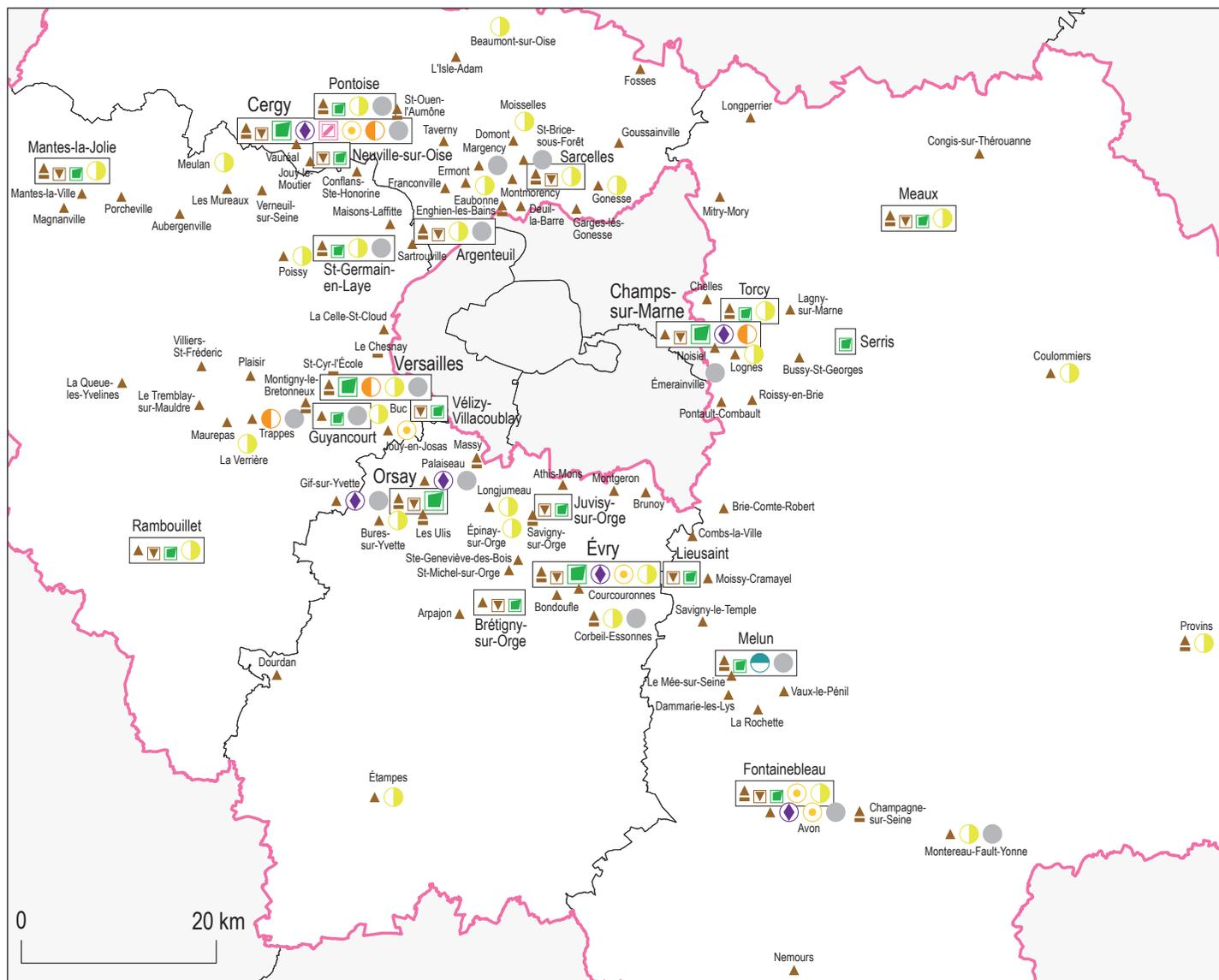
Population

population sans doubles comptes

11 786 234	habitants en 2010, soit
18,2 %	de la population de la France *
981	habitants au km ²

* métropole + DOM (hors Mayotte)

Filières de l'enseignement supérieur en 2011-2012 • Grande couronne Île-de-France

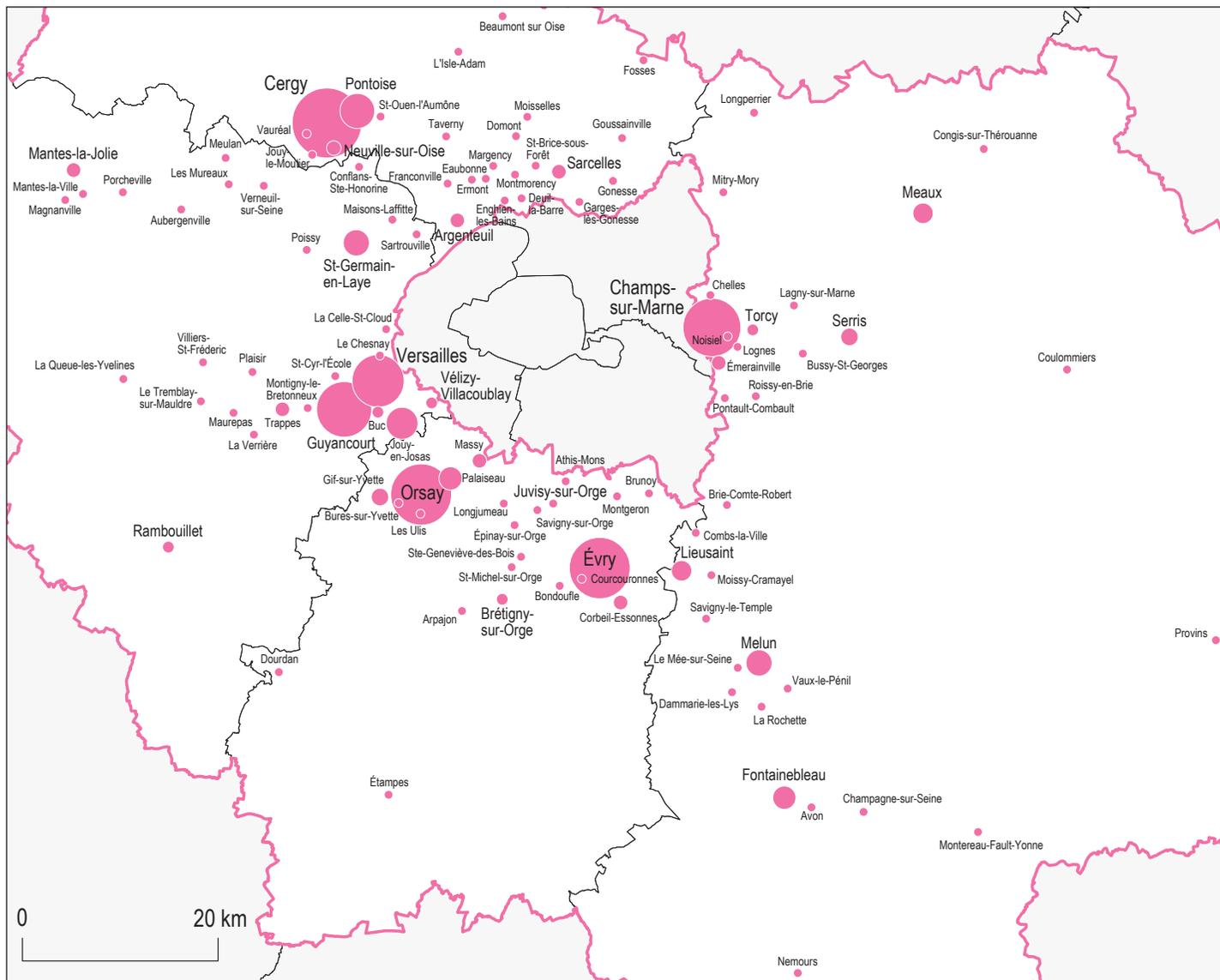


Types de filières par commune

- ▲ Sections de techniciens supérieurs - STS
- Classes préparatoires aux grandes écoles - CPGE
- ▼ Instituts universitaires de technologie - IUT
- Sièges d'universités
- Sites secondaires d'universités
- Sièges de grands établissements
- Sites secondaires de grands établissements
- Siège de l'institut national polytechnique - INP
- Sièges d'universités de technologie - UT
- Sites secondaires d'universités de technologie - UT
- Autres formations d'ingénieurs
- Sièges d'Écoles normales supérieures - ENS
- Sites secondaires d'Écoles normales supérieures - ENS
- Établissements universitaires privés
- Écoles de commerce, gestion et comptabilité
- Écoles juridiques et administratives
- Écoles supérieures d'art et de culture
- Écoles paramédicales et sociales
- Autres écoles
- Universités étrangères

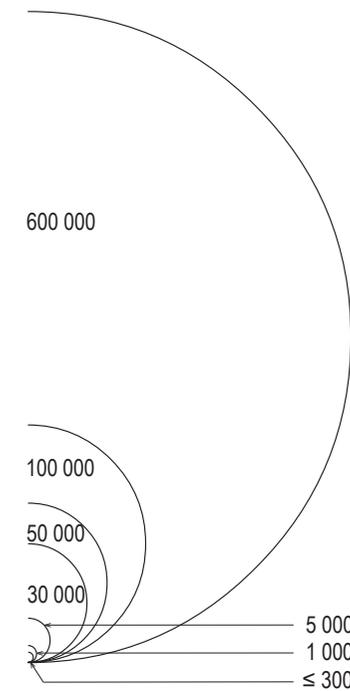
Le cartouche blanc indique les communes dont au moins un établissement est sous tutelle du MESR

Effectifs d'étudiants inscrits dans l'enseignement supérieur en 2011-2012 • Grande couronne Île-de-France

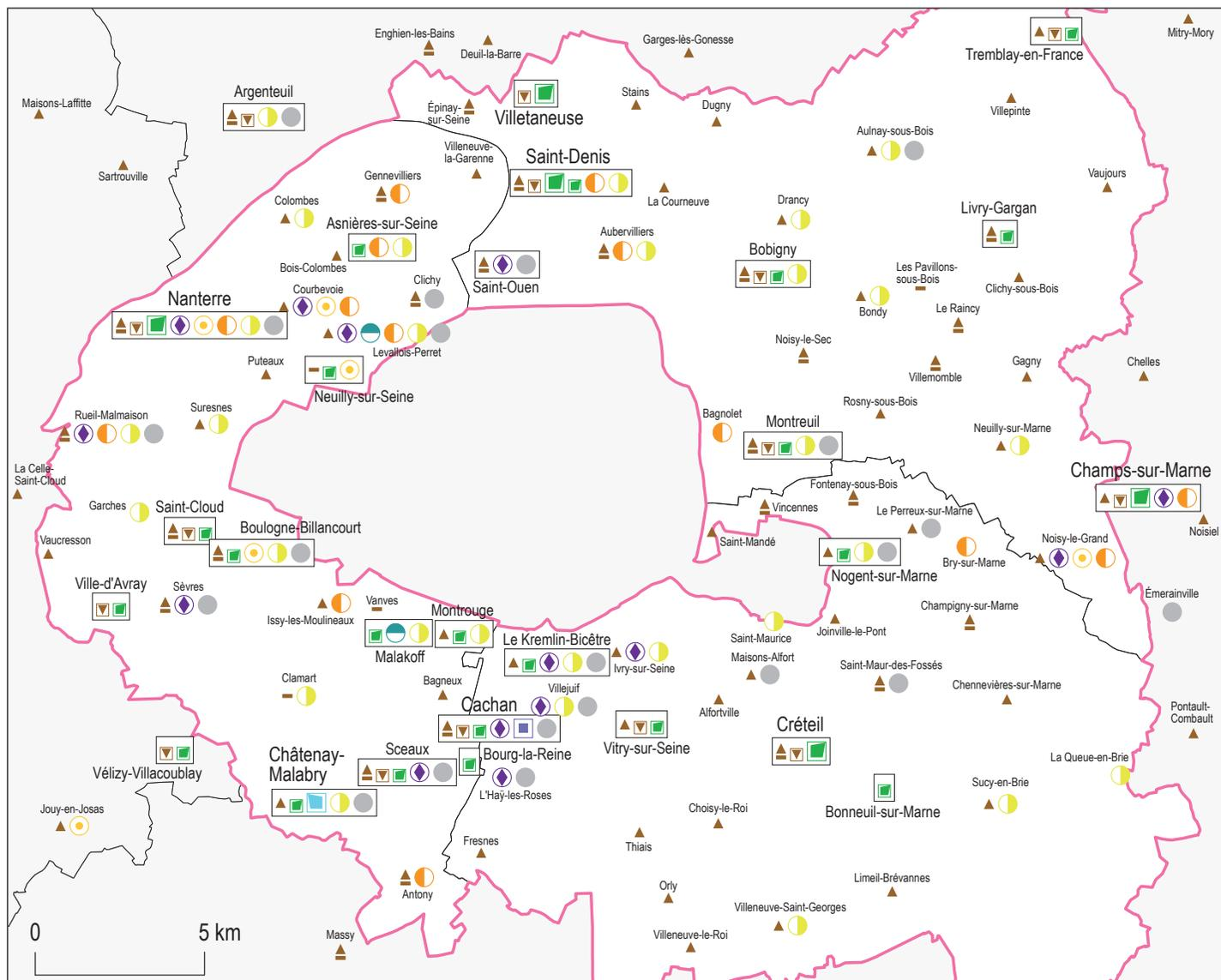


ÎLE-DE-FRANCE

Nombre d'étudiants inscrits par commune

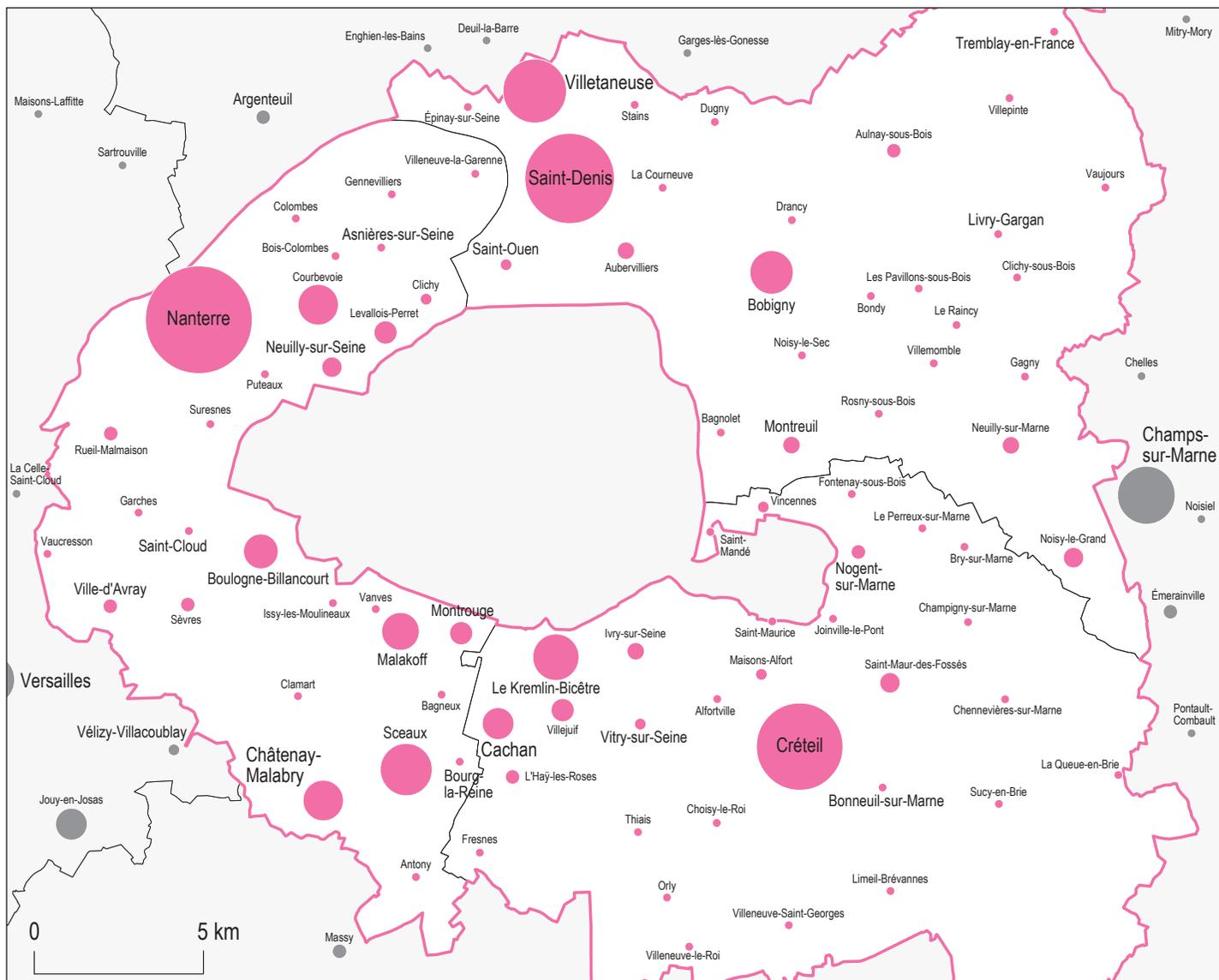


Filières de l'enseignement supérieur en 2011-2012 • Petite couronne Île-de-France



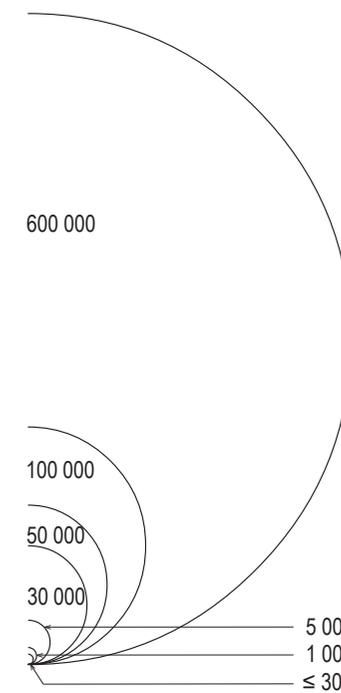
- ### Types de filières par commune
- ▲ Sections de techniciens supérieurs - STS
 - Classes préparatoires aux grandes écoles - CPGE
 - ▤ Instituts universitaires de technologie - IUT
 - Sièges d'universités
 - Sites secondaires d'universités
 - Sièges de grands établissements
 - Sites secondaires de grands établissements
 - Siège de l'institut national polytechnique - INP
 - Sièges d'universités de technologie - UT
 - Sites secondaires d'universités de technologie - UT
 - Autres formations d'ingénieurs
 - Sièges d'Écoles normales supérieures - ENS
 - Sites secondaires d'Écoles normales supérieures - ENS
 - ▤ Établissements universitaires privés
 - Écoles de commerce, gestion et comptabilité
 - Écoles juridiques et administratives
 - Écoles supérieures d'art et de culture
 - Écoles paramédicales et sociales
 - Autres écoles
 - Universités étrangères
- Le cartouche blanc indique les communes dont au moins un établissement est sous tutelle du MESR

Effectifs d'étudiants inscrits dans l'enseignement supérieur en 2011-2012 • Petite couronne Île-de-France

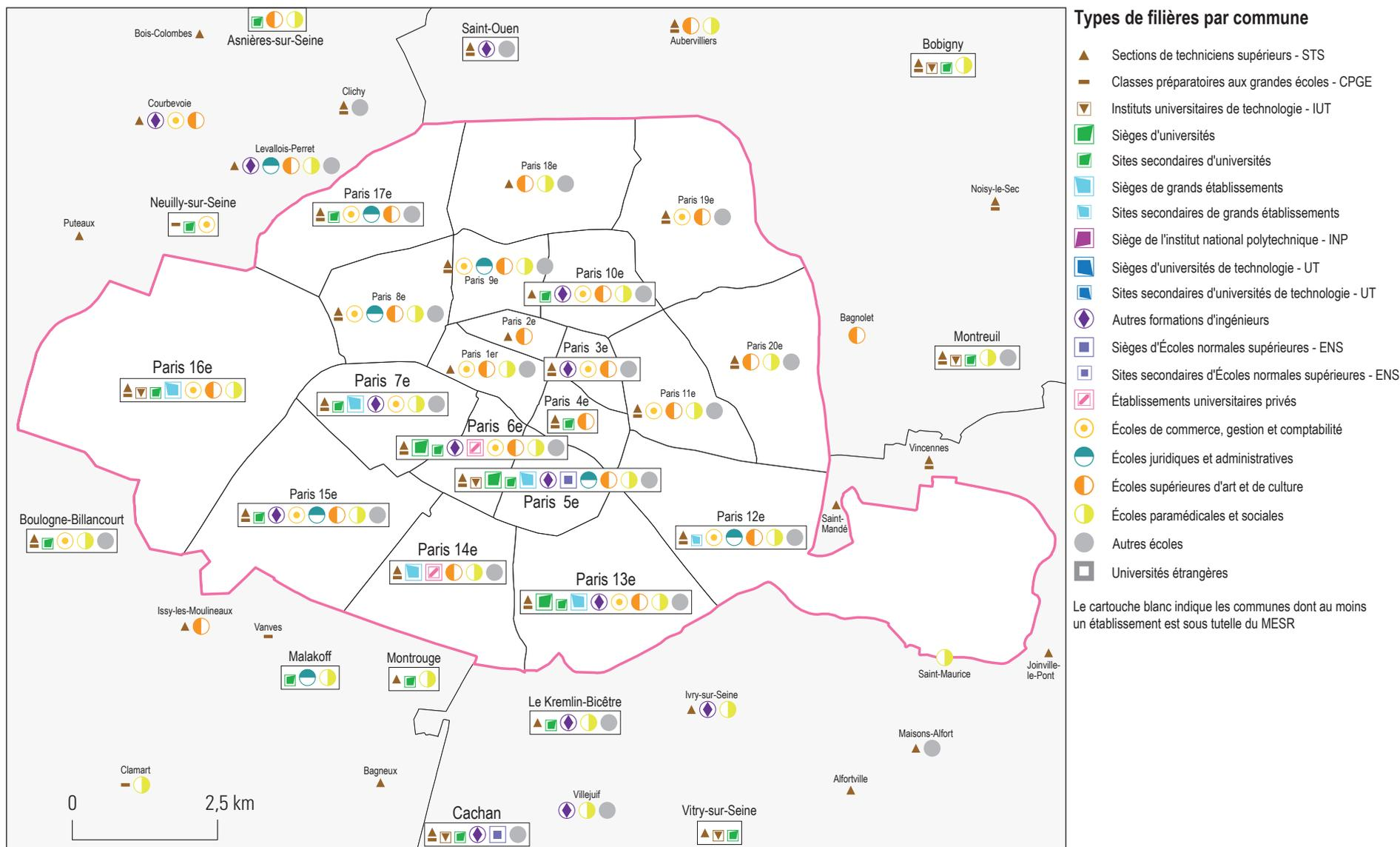


ÎLE-DE-FRANCE

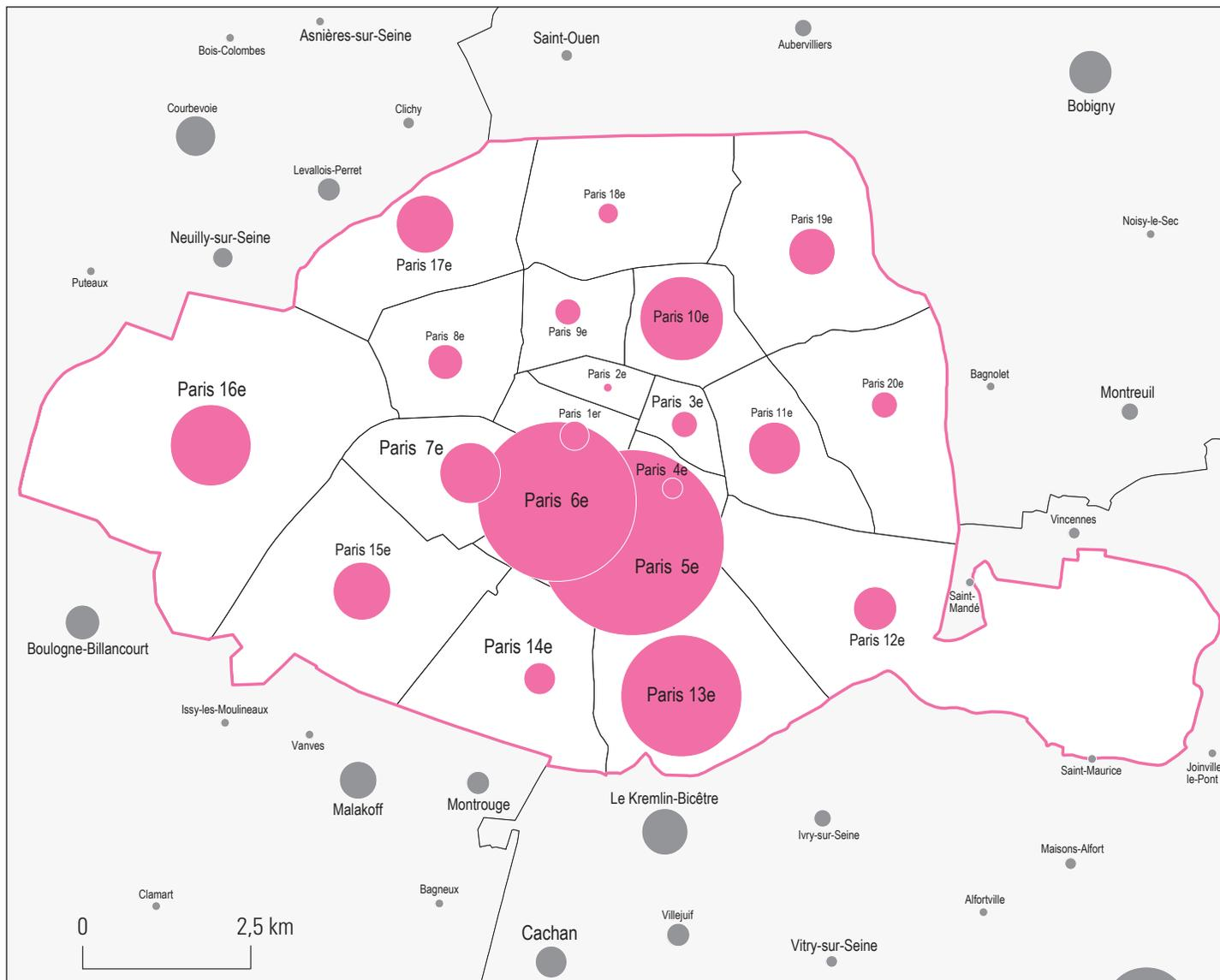
Nombre d'étudiants inscrits par commune



Filières de l'enseignement supérieur en 2011-2012 • Paris

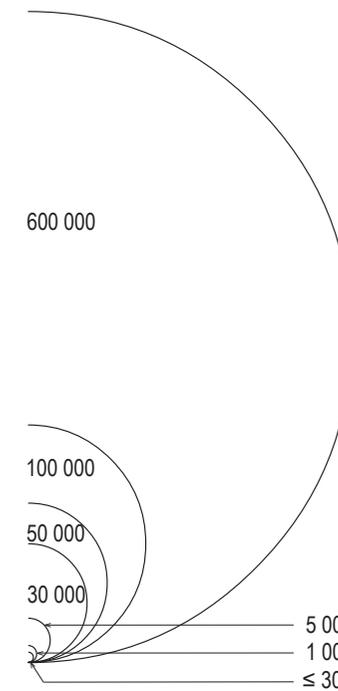


Effectifs d'étudiants inscrits dans l'enseignement supérieur en 2011-2012 • Paris



ÎLE-DE-FRANCE

Nombre d'étudiants inscrits par commune



Effectifs d'étudiants inscrits dans les établissements sous tutelle du MESR en 2011-2012

nombre d'étudiants inscrits par établissement et par commune

établissements par commune	effectifs par cycle			dont formations		total
	1 ^{er}	2 ^e	3 ^e	IUT ingénieurs	santé	
Cergy-Pontoise	9 221	4 264	361	1 316		13 846
Argenteuil	173			173		173
Cergy	5 257	1 932	211	379		7 400
Neuville-sur-Oise	843			417		843
Pontoise	2 486	853	150			3 489
Saint-Germain-en-Laye	115	1 479				1 594
Sarcelles	347			347		347
Evry Val-d'Essonne	7 467	1 991	227	1 439		9 685
Brétigny-sur-Orge	447			342		447
Évry	6 858	1 991	227	958		9 076
Juvisy-sur-Orge	162			139		162
Marne-la-Vallée	7 392	3 299		1 252	529	10 691
Champs-sur-Marne	5 957	2 532		516	529	8 489
Meaux	941			736		941
Serris	494	767				1 261
Paris 1	21 696	14 575	2 953			39 224
Bourg-la-Reine		7	12			19
Nogent-sur-Marne		197	38			235
Paris 5e	11 314	9 758	1 868			22 940
Paris 6e	1 257	841	473			2 571
Paris 13e	7 397	3 028	252			10 677
Paris 15e	1 728	744	310			2 782
Paris 2	7 573	6 795	1 003			15 371
Melun	1 502					1 502
Paris 5e	18	1 298				1 316
Paris 6e	6 053	5 438	1 003			12 494
Paris 7e		59				59
Paris 3	11 297	5 073	1 466			17 836
Asnières-sur-Seine	186	87				273
Paris 5e	9 417	3 835	1 466			14 718
Paris 6e	1 661	564				2 225
Paris 7e		292				292
Paris 16e	33	295				328

nombre d'étudiants inscrits par établissement et par commune

établissements par commune	effectifs par cycle			dont formations		total
	1 ^{er}	2 ^e	3 ^e	IUT ingénieurs	santé	
Paris 4	11 052	8 045	1 808			20 905
Neuilly-sur-Seine	133	873				1 006
Paris 5e	8 334	4 991	1 568			14 893
Paris 6e	1 190	713	240			2 143
Paris 16e		755				755
Paris 17e	1 395	713				2 108
Paris 5	14 229	16 340	1 225	1 915	10 103	31 794
Boulogne-Billancourt	2 081	1 264	129			3 474
Malakoff	2 398	1 850	194			4 442
Montrouge		966			886	966
Paris 6e	6 523	11 959	887		9 217	19 369
Paris 15e	736	225	15			976
Paris 16e	2 491	76		1 915		2 567
Paris 6	15 535	12 746	3 091	723	7 187	31 372
Paris 5e	11 406	6 053	3 091	723		20 550
Paris 6e	4 111	6 693			7 187	10 804
Roscoff *	18					18
Paris 7	12 055	10 693	2 153	144	39	24 901
Paris 4e	755	373	82			1 210
Paris 5e	647	1 212	536	144		2 395
Paris 6e		907			771	907
Paris 10e	2 969	5 483	486		5 143	8 938
Paris 13e	7 684	2 718	1 049		39	11 451
Paris 8	14 177	6 846	1 498	577		22 521
Montreuil	404			329		404
Saint-Denis	13 481	6 846	1 498			21 825
Tremblay-en-France	292			248		292
Paris 10	19 863	10 321	1 623	780	17	31 807
Nanterre	18 917	10 084	1 623	92		30 624
Saint-Cloud	200			167		200
Ville-d'Avray	746	237		521	17	983

* implantation située en dehors de la région

ÎLE-DE-FRANCE

nombre d'étudiants inscrits par établissement et par commune

établissements par commune	effectifs par cycle			dont formations		total	
	1 ^{er}	2 ^e	3 ^e	IUT ingénieurs	santé		
Paris 11	15 206	9 471	2 612	2 945	444	4 389	27 289
<i>Cachan</i>	886	46		702			932
<i>Châtenay-Malabry</i>	827	2 136	233			2 504	3 196
<i>Le Kremlin-Bicêtre</i>	1 829	1 965	491			1 291	4 285
Orsay	6 847	3 299	1 730	928	444	594	11 876
<i>Sceaux</i>	4 817	2 025	158	1 315			7 000
Paris 12	17 055	9 671		2 436	72	2 742	26 726
<i>Bonneuil-sur-Marne</i>		370					370
Créteil	14 233	8 324		673	72	2 742	22 557
<i>Fontainebleau</i>	483			386			483
<i>Lieusaint</i>	1 976	59		1 085			2 035
<i>Livry-Gargan</i>		306					306
<i>Melun</i>		139					139
<i>Saint-Denis</i>		185					185
<i>Torcy</i>		288					288
<i>Vitry-sur-Seine</i>	363			292			363
Paris 13	14 348	6 937	635	3 676	317	2 214	21 920
<i>Bobigny</i>	3 702	2 979	75	655		2 214	6 756
<i>Saint-Denis</i>	2 022			1 682			2 022
Villetaneuse	8 624	3 958	560	1 339	317		13 142
Versailles St-Quentin	8 954	5 797	669	1 281	181	1 991	15 420
<i>Guyancourt</i>	5 142	4 334	374			1 991	9 850
<i>Mantes-la-Jolie</i>	622			395			622
<i>Rambouillet</i>	548			415			548
<i>Vélizy-Villacoublay</i>	666			471			666
Versailles	1 976	1 463	295		181		3 734
CNAM		1 054			1 042		1 054
<i>Amiens*</i>		324			324		324
<i>Chasseneuil-du-Poitou*</i>		63			63		63
<i>Le Mans*</i>		233			221		233
<i>Limoges*</i>		31			31		31
Paris 3e		256			256		256
<i>Reims*</i>		147			147		147

nombre d'étudiants inscrits par établissement et par commune

établissements par commune	effectifs par cycle			dont formations		total
	1 ^{er}	2 ^e	3 ^e	IUT ingénieurs	santé	
<i>EC Paris</i>		2 322			2 016	2 322
Châtenay-Malabry		2 322			2 016	2 322
EHESS		1 290	1 443			2 733
<i>Lyon 7e *</i>		3				3
<i>Marseille 2e *</i>		45	63			108
Paris 13e		1 211	1 362			2 573
<i>Toulouse *</i>		31	18			49
ENC		122	13			135
Paris 5e		122	13			135
ENS Cachan		1 749	316			2 065
<i>Bruz *</i>		350	63			413
Cachan		1 399	253			1 652
ENS Chimie Paris		321			266	321
Paris 5e		321			266	321
ENS Paris		1 056	79			1 135
Paris 5e		1 056	79			1 135
ENSAM		5 302	220		4 843	5 522
<i>Aix-en-Provence *</i>		799	11		694	810
<i>Angers *</i>		434	15		400	449
<i>Bastia *</i>		13				13
<i>Châlons-en-Champagne *</i>		469	4		469	473
<i>Chalon-sur-Saône *</i>		5	7			12
<i>Cluny *</i>		431	13		422	444
<i>Le Bourgel-du-Lac *</i>		47	4		28	51
<i>Lille *</i>		425	17		388	442
<i>Metz *</i>		514	25		501	539
Paris 13e		1 585	108		1 388	1 693
<i>Talence *</i>		580	16		553	596
ENSEA		821			821	821
Cergy		821			821	821
ENSIIE		394			394	394
Évry		394			394	394

* implantation située en dehors de la région

Effectifs d'étudiants inscrits dans les établissements sous tutelle du MESR et les formations d'ingénieurs en 2011-2012

nombre d'étudiants inscrits par établissement et par commune

établissements par commune	effectifs par cycle			dont formations		total
	1 ^{er}	2 ^e	3 ^e	IUT ingénieurs	santé	
EPHE		616	594			1 210
<i>Paris 7e</i>		616	594			1 210
IEP Paris		7 897	410			8 307
<i>Paris 7e</i>		7 897	410			8 307
INALCO	5 637	767	271			6 675
<i>Paris 12e</i>			271			271
<i>Paris 13e</i>	5 637	767				6 404
IPG Paris		1	87			88
<i>Paris 5e</i>		1	87			88
MNHN		231	154			385
<i>Paris 5e</i>		231	154			385
Observatoire de Paris		37	58			95
<i>Paris 14e</i>		37	58			95
Paris-Dauphine	3 212	6 036	469			9 717
<i>Paris 16e</i>	3 212	6 036	469			9 717
Supméca		629		622		629
<i>Saint-Ouen</i>		485		478		485
<i>Toulon *</i>		144		144		144
PRES Paris-Est			1 388			1 388
<i>Champs-sur-Marne</i>			1 388			1 388

* implantation située en dehors de la région

nombre d'étudiants inscrits dans les établissements, par commune

implantations	effectifs par cycle			dont formations		total
	1 ^{er}	2 ^e	3 ^e	IUT ingénieurs	santé	
Argenteuil	173			173		173
Asnières-sur-Seine	186	87				273
Bobigny	3 702	2 979	75	655	2 214	6 756
Bonneuil-sur-Marne		370				370
Boulogne-Billancourt	2 081	1 264	129			3 474
Bourg-la-Reine		7	12			19
Brétigny-sur-Orge	447			342		447
Cachan	886	1 445	253	702		2 584
Cergy	5 257	2 753	211	379	821	8 221
Champs-sur-Marne	5 957	2 532	1 388	516	529	9 877
Châtenay-Malabry	827	4 458	233		2 016	5 518
Créteil	14 233	8 324		673	72	22 557
Évry	6 858	2 385	227	958	394	9 470
Fontainebleau	483			386		483
Guyancourt	5 142	4 334	374		1 991	9 850
Juvisy-sur-Orge	162			139		162
Le Kremlin-Bicêtre	1 829	1 965	491		1 291	4 285
Lieusaint	1 976	59		1 085		2 035
Livry-Gargan		306				306
Malakoff	2 398	1 850	194			4 442
Mantes-la-Jolie	622			395		622
Meaux	941			736		941
Melun	1 502	139				1 641
Montreuil	404			329		404
Montrouge		966			886	966
Nanterre	18 917	10 084	1 623	92		30 624
Neuilly-sur-Seine	133	873				1 006
Neuville-sur-Oise	843			417		843
Nogent-sur-Marne		197	38			235
Orsay	6 847	3 299	1 730	928	444	11 876
Paris 3e		256			256	256
Paris 4e	755	373	82			1 210
Paris 5e	41 136	28 878	8 862	144	989	78 876
Paris 6e	20 795	27 115	2 603		17 175	50 513
Paris 7e		8 864	1 004			9 868

ÎLE-DE-FRANCE

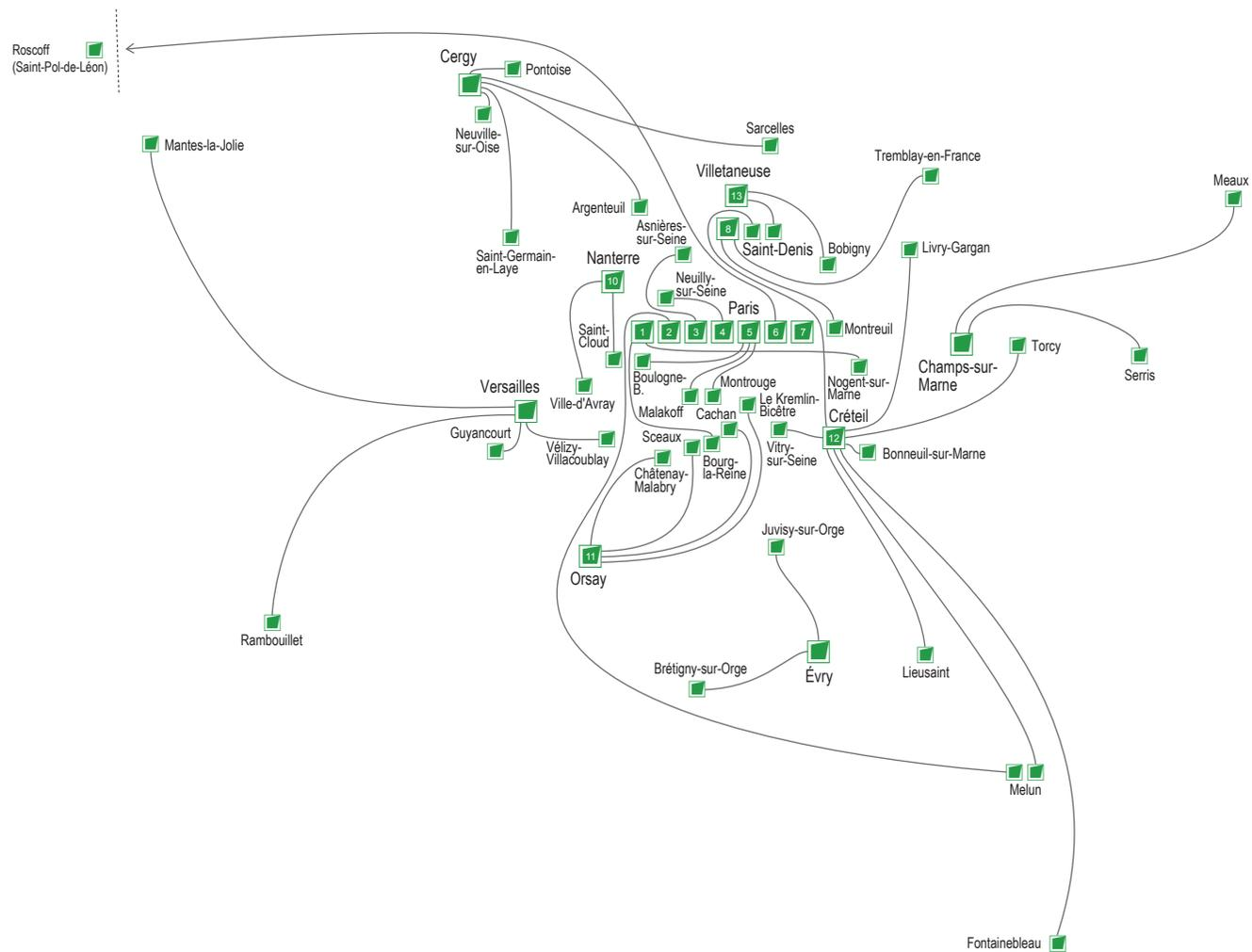
nombre d'étudiants inscrits dans les formations d'ingénieurs, par commune

nombre d'étudiants inscrits dans les établissements, par commune

implantations	effectifs par cycle			dont formations		total	
	1 ^{er}	2 ^e	3 ^e	IUT ingénieurs	santé		
Paris 10e	2 969	5 483	486		5 143	8 938	
Paris 12e			271			271	
Paris 13e	20 718	9 309	2 771	1 427		32 798	
Paris 14e		37	58			95	
Paris 15e	2 464	969	325			3 758	
Paris 16e	5 736	7 162	469	1 915		13 367	
Paris 17e	1 395	713				2 108	
Pontoise	2 486	853	150			3 489	
Rambouillet	548			415		548	
Saint-Cloud	200			167		200	
Saint-Denis	15 503	7 031	1 498	1 682		24 032	
Saint-Germain-en-Laye	115	1 479				1 594	
Saint-Ouen		485		478		485	
Sarcelles	347			347		347	
Sceaux	4 817	2 025	158	1 315		7 000	
Serris	494	767				1 261	
Torcy		288				288	
Tremblay-en-France	292			248		292	
Vélizy-Villacoublay	666			471		666	
Versailles	1 976	1 463	295	181		3 734	
Ville-d'Avray	746	237		521	17	983	
Villetaneuse	8 624	3 958	560	1 339	317	13 142	
Vitry-sur-Seine	363			292		363	
Île-de-France	215 951	158 421	26 570	17 761	7 941	34 540	400 942

implantations	type d'établissements						total	
	univ.	gd. étab. MESR	INP	UT	autres étab. MESR	étab. autres ministères		étab. privés
Avon							151	151
Cachan							160	160
Cergy					821		1 875	2 696
Champs-sur-Marne	529					895		1 424
Châtenay-Malabry		2 016						2 016
Courbevoie							632	632
Créteil	72							72
Évry					394	646		1 040
Gif-sur-Yvette						68	1 098	1 166
Ivry-sur-Seine							673	673
Le Kremlin-Bicêtre							664	664
Levallois-Perret							985	985
L'Haÿ-les-Roses							678	678
Nanterre							1 043	1 043
Noisy-le-Grand							1 006	1 006
Orsay	444							444
Palaiseau						1 442	321	1 763
Paris 3e					256			256
Paris 5e	723				266	1 515	2 397	4 901
Paris 6e						502	630	1 132
Paris 7e							1 136	1 136
Paris 10e						228		228
Paris 13e	39				1 388	550		1 977
Paris 15e						529		529
Rueil-Malmaison						274		274
Saint-Ouen					478			478
Sceaux							743	743
Sèvres							64	64
Versailles	181							181
Ville-d'Avray	17							17
Villejuif							1 248	1 248
Villetaneuse	317							317
Île-de-France	2 322	2 016			3 603	6 649	15 504	30 094

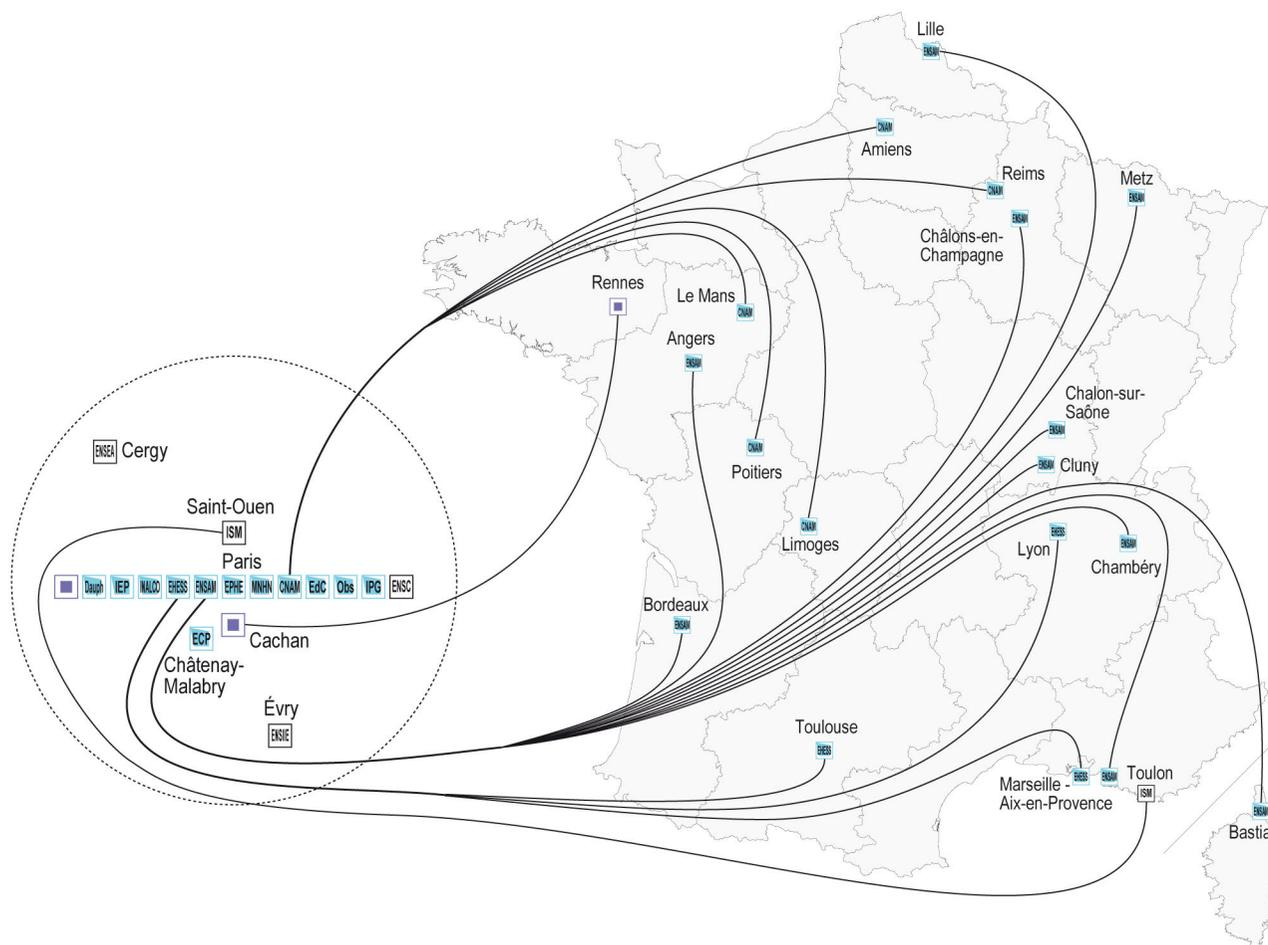
universités : sites sièges et sites secondaires



Autres établissements : sites sièges et sites secondaires

Les sites secondaires d'implantation correspondent aux unités urbaines de l'INSEE (2010).

ÎLE-DE-FRANCE



Effectifs d'étudiants inscrits dans l'enseignement supérieur en 2011-2012

implantations	CPGE	STS et assimilés	universités	grands établissements MESR	institut national poly-technique	universités de technologie	autres formations d'ingénieurs	écoles normales supérieures	établissements d'enseignement universitaire privés	écoles de commerce gestion et comptabilité	écoles juridiques et administratives	écoles supérieures art et culture	écoles para-médicales et sociales	autres écoles de spécialités diverses	total enseignement supérieur	dont formations d'IUT	dont formations d'ingénieurs
75 - Paris	14 664	17 249	169 468	29 185			9 397	1 135	4 858	25 205	2 759	29 536	10 569	10 527	324 552	2 059	10 159
Paris *	14 664	17 249	169 468	29 185			9 397	1 135	4 858	25 205	2 759	29 536	10 569	10 527	324 552	2 059	10 159
Paris 1er		318								132		2 466	325	19	3 260		
Paris 2e		207										64			271		
Paris 3e	469	673					256			1 099		5		178	2 680		256
Paris 4e	539	81	1 210									170			2 000		
Paris 5e	2 195	44	76 812	608			4 178	1 135			54	1 824	127	1 011	87 988	144	4 901
Paris 6e	3 100	616	50 513				1 132		4 719	1 083		4 221	900	849	67 133		1 132
Paris 7e	145	375	351	9 517			1 136			341			61	810	12 736		1 136
Paris 8e	1 276	452								s	147	2 039	95	r	4 643		
Paris 9e	1 091	387								215	81	694	152		2 773		
Paris 10e		484	8 938				228			5 264		997	1 559	4 298	21 768		228
Paris 11e	139	462								7 186		1 836	48	91	9 762		
Paris 12e	518	1 207		271						1 369	1 783	1 109	787	64	7 108		
Paris 13e	737	2 423	22 128	8 977			1 938			r		3 215	1 595	r	42 100		1 977
Paris 14e	282	727		95					139			1 661	1 097		4 045		
Paris 15e	582	2 645	3 758				529			885	502	1 318	828	181	11 228		529
Paris 16e	2 461	1 016	3 650	9 717						3 163		150	1 067		21 224	1 915	
Paris 17e	877	2 496	2 108							3 956	192	1 508		235	11 372		
Paris 18e		592										400	534	449	1 975		
Paris 19e	80	1 127								309		5 828		299	7 643		
Paris 20e	173	917										31	1 394	328	2 843		
77 - Seine-et-Marne	1 006	3 556	16 526				1 046			1 100	s	591	1 201	r	26 322	2 723	1 575
Brie-Comte-Robert		182													182		
Champagne-sur-Seine	60	137													197		
Congis-sur-Thérrouanne		151													151		
Coulommiers		48											173		221		
Dammartin-en-Goële		36													36		
Longperrier		36													36		
Fontainebleau	339	350	483				151			1 100			167	40	2 630	386	151
Avon		242					151			93				40	526		151
Fontainebleau	339	108	483							1 007			167		2 104	386	
Meaux	263	473	941										199		1 876	736	
Montereau-Fault-Yonne		170											180	12	362		
Nemours		43													43		

s : secret statistique / r : réserve

Effectifs d'étudiants inscrits dans l'enseignement supérieur en 2011-2012

ÎLE-DE-FRANCE

implantations	CPGE	STS et assimilés	universités	grands établissements MESR	institut national poly-technique	universités de technologie	autres formations d'ingénieurs	écoles normales supérieures	établissements d'enseignement universitaire privés	écoles de commerce gestion et comptabilité	écoles juridiques et administratives	écoles supérieures art et culture	écoles para-médicales et sociales	autres écoles de spécialités diverses	total enseignement supérieur	dont formations d'IUT	dont formations d'ingénieurs
77 - Seine-et-Marne (suite)																	
Paris *	292	1 815	13 841				895				r	591	353	r	19 031	1 601	1 424
Bussy-Saint-Georges		46													46		
Champs-sur-Marne		83	9 877				895					591			11 446	516	1 424
Chelles		235													235		
Combs-la-Ville		57													57		
Dammarié-les-Lys		78													78		
Emerainville														875			
La Rochette		13													13		
Lagny-sur-Marne		69													69		
Le Mée-sur-Seine		37													37		
Lieusaint			2 035												2 035	1 085	
Lognes		34													65		
Melun	261	433	1 641							s			31	r	2 704		
Mitry-Mory		40													40		
Moissy-Cramayel		41													41		
Noisiel		223													223		
Pontault-Combault		60													60		
Roissy-en-Brie		152													152		
Savigny-le-Temple		51													51		
Torcy	31	125	288										322		766		
Vaux-le-Pénil		38													38		
Provins	52	151													332		
Serris			1 261												1 261		
78 - Yvelines	3 348	3 655	17 014							3 605		1 770	2 257	720	32 369	1 281	181
Garancières - La Queue-les-Yvelines		120													120		
La Queue-les-Yvelines		120													120		
Paris *	3 348	3 419	16 466							3 605		1 770	2 092	720	31 420	866	181
Aubergenville		46													46		
Buc													598		598		
Conflans-Sainte-Honorine		50													50		
Guyancourt		267	9 850											9	10 126		
Jouy-en-Josas		159								3 605					3 764		
La Celle-Saint-Cloud		36													36		
La Verrière													313		313		
Le Chesnay	104														104		
Le Tremblay-sur-Mauldre		39													39		
Les Mureaux		70													70		
Magnanville		19													19		
Maisons-Laffitte		35													35		
Mantes-la-Jolie	111	183	622										258		1 174	395	
Mantes-la-Ville		64													64		
Maurepas		62													62		
Meulan													117		117		
Montigny-le-Bretonneux	43	155													198		
Plaisir		57													57		

s : secret statistique / r : réserve

Effectifs d'étudiants inscrits dans l'enseignement supérieur en 2011-2012

implantations	CPGE	STS et assimilés	universités	grands établissements MESR	institut national poly-technique	universités de technologie	autres formations d'ingénieurs	écoles normales supérieures	établissements d'enseignement universitaire privés	écoles de commerce gestion et comptabilité	écoles juridiques et administratives	écoles supérieures art et culture	écoles para-médicales et sociales	autres écoles de spécialités diverses	total enseignement supérieur	dont formations d'IUT	dont formations d'ingénieurs
78 - Yvelines (suite)																	
Poissy		129											138		267		
Porcheville		49													49		
Saint-Cyr-l'École	253														253		
Saint-Germain-en-Laye	317	503	1 594										327	114	2 855		
Sartrouville		214													214		
Trappes		117										577		207	901		
Vélizy-Villacoublay			666												666	471	
Vermeuil-sur-Seine		103													103		
Versailles	2 520	1 008	3 734									1 193	341	390	9 186		181
Villiers-Saint-Frédéric		54													54		
Rambouillet		116	548												829	415	
91 - Essonne	822	3 701	21 561				3 969			982			1 901	796	33 732	2 367	4 413
Dourdan		106													106		
Étampes		155													173		
Paris *	822	3 440	21 561				3 969			982			1 728	796	33 298	2 367	4 413
Arpajon		180													180		
Athis-Mons		324													324		
Bondoufle		58													58		
Brétigny-sur-Orge		165	447												612	342	
Brunoy		306													306		
Bures-sur-Yvette		215											106		321		
Corbeil-Essonnes	30	424											430	86	970		
Courcouronnes		57													57		
Épinay-sur-Orge													237		237		
Évry	90	138	9 076				1 040			982					12 075	958	1 040
Gif-sur-Yvette		42					1 166								1 580		1 166
Juvisy-sur-Orge			162												162	139	
Les Ulis	16	84													100		
Longjumeau		98											206		304		
Massy	179	674													853		
Montgeron		177													177		
Orsay	250	4	11 876												12 130	928	444
Palaiseau		53					1 763								2 154		1 763
Sainte-Geneviève-des-Bois		113													113		
Saint-Michel-sur-Orge		47													47		
Savigny-sur-Orge	257	281													538		

Effectifs d'étudiants inscrits dans l'enseignement supérieur en 2011-2012

ÎLE-DE-FRANCE

implantations	CPGE	STS et assimilés	universités	grands établissements MESR	institut national poly-technique	universités de technologie	autres formations d'ingénieurs	écoles normales supérieures	établissements d'enseignement universitaire privés	écoles de commerce gestion et comptabilité	écoles juridiques et administratives	écoles supérieures art et culture	écoles paramédicales et sociales	autres écoles de spécialités diverses	total enseignement supérieur	dont formations d'IUT	dont formations d'ingénieurs
92 - Hauts-de-Seine	3 230	3 425	52 183	2 322			3 741			6 536	r	1 882	3 787	r	79 412	2 095	5 774
Paris *	3 230	3 425	52 183	2 322			3 741			6 536	r	1 882	3 787	r	79 412	2 095	5 774
Antony	197	53										59			309		
Asnières-sur-Seine			273									56	179		508		
Bagneux		106													106		
Bois-Colombes		21													21		
Boulogne-Billancourt	83	300	3 474						531				291	16	4 695		
Bourg-la-Reine			19												19		
Châtenay-Malabry		327	3 196	2 322									163	20	6 028		2 016
Clamart	s												r		430		
Clichy	70	473												248	791		
Colombes		198											239		437		
Courbevoie		314					632			4 347		659			5 952		632
Garches													386		386		
Gennevilliers	15	133										20			168		
Issy-les-Moulineaux		61										257			318		
Levallois-Perret		170					985				r	624	251	r	2 261		985
Malakoff			4 442										307		5 196		
Montrouge		56	966										1 066		2 088		
Nanterre	r	197	30 624				1 043			1 470		151	r	224	33 977	92	1 043
Neuilly-sur-Seine	700		1 006							188					1 894		
Puteaux		136													136		
Rueil-Malmaison	290	139					274					56	182	89	1 030		274
Saint-Cloud	136	65	200												401	167	
Sceaux	1 013	4	7 000											458	9 218	1 315	743
Sèvres	98	298					64							573	1 033		64
Suresnes		185											210		395		
Vanves	443														443		
Vaucresson		54													54		
Ville-d'Avray			983												983	521	17
Villeneuve-la-Garenne		135													135		
93 - Seine-Saint-Denis	942	4 217	44 932				1 484			329		360	3 445	208	55 917	4 253	1 801
Paris *	942	4 217	44 932				1 484			329		360	3 445	208	55 917	4 253	1 801
Aubervilliers	75	263										64	847		1 249		
Aulnay-sous-Bois		741										64	210	109	1 060		
Bagnolet															64		
Bobigny	34	94	6 756										212		7 096	655	
Bondy		144											244		388		
Clichy-sous-Bois		42													42		
Drancy		219											17		236		
Dugny		54													54		
Épinay-sur-Seine	21	151													172		
Gagny		135													135		
La Courneuve		131													131		
Le Raincy	396	131													527		
Les Pavillons-sous-Bois	4														4		
Livry-Gargan	93	102	306												501		

s : secret statistique / r : réserve

Effectifs d'étudiants inscrits dans l'enseignement supérieur en 2011-2012

implantations	CPGE	STS et assimilés	universités	grands établissements MESR	institut national poly-technique	universités de technologie	autres formations d'ingénieurs	écoles normales supérieures	établissements d'enseignement universitaire privés	écoles de commerce gestion et comptabilité	écoles juridiques et administratives	écoles supérieures art et culture	écoles para-médicales et sociales	autres écoles de spécialités diverses	total enseignement supérieur	dont formations d'IUT	dont formations d'ingénieurs
93 - Seine-Saint-Denis (suite)																	
Montreuil	95	725	404										170	92	1 486	329	
Neuilly-sur-Marne		37											1 537		1 574		
Noisy-le-Grand		198					1 006			329		141			1 674		1 006
Noisy-le-Sec	37	88													125		
Rosny-sous-Bois		56													56		
Saint-Denis	87	471	24 032									91	208		24 889	1 682	
Saint-Ouen	74	72					478							7	631		478
Stains		58													58		
Tremblay-en-France		57	292												349	248	
Vaujours		47													47		
Villemomble	26	122													148		
Villepinte		79													79		
Villetaneuse			13 142												13 142	1 339	317
94 - Val-de-Marne	1 449	4 909	28 742				3 423	1 652				87	2 332	4 364	46 958	1 667	3 495
Paris *	1 449	4 909	28 742				3 423	1 652				87	2 332	4 364	46 958	1 667	3 495
Alfortville		178													178		
Bonneuil-sur-Marne			370												370		
Bry-sur-Marne												87			87		
Cachan	202	573	932				160	1 652							3 714	702	160
Champigny-sur-Marne	35	186													221		
Chennevières-sur-Marne		184													184		
Choisy-le-Roi		38													38		
Créteil	27	487	22 557												23 071	673	72
Fontenay-sous-Bois	50	97													147		
Fresnes		42													42		
Ivry-sur-Seine		86					673						435		1 194		673
Joinville-le-Pont		160													160		
La Queue-en-Brie															223		
Le Kremlin-Bicêtre		153	4 285				664						223		7 638		664
Le Perreux-sur-Marne		149											111	2 425	93		
L'Hay-les-Roses							678								977		678
Limeil-Brévannes		106													106		
Maisons-Alfort		132												680	812		
Nogent-sur-Marne		318	235										306	63	922		
Orly		52													52		
Saint-Mandé		43													43		
Saint-Maur-des-Fossés	1 057	590												95	1 742		
Saint-Maurice													492		492		
Sucy-en-Brie		35											23		58		
Thiais		229													229		
Villejuif							1 248						570	514	2 332		1 248
Villeneuve-le-Roi		65													65		
Villeneuve-Saint-Georges		36											172		208		
Vincennes	78	625													703		
Vitry-sur-Seine		345	363												708	292	

Effectifs d'étudiants inscrits dans l'enseignement supérieur en 2011-2012

ÎLE-DE-FRANCE

implantations	CPGE	STS et assimilés	universités	grands établissements MESR	institut national poly-technique	universités de technologie	autres formations d'ingénieurs	écoles normales supérieures	établissements d'enseignement universitaire privés	écoles de commerce gestion et comptabilité	écoles juridiques et administratives	écoles supérieures art et culture	écoles paramédicales et sociales	autres écoles de spécialités diverses	total enseignement supérieur	dont formations d'IUT	dont formations d'ingénieurs
95 - Val-d'Oise	552	3 151	12 252				2 696		249	4 220		193	2 172	845	26 330	1 316	2 696
Fosses		67													67		
Moisselles													238		238		
Paris *	552	3 084	12 252				2 696		249	4 220		193	1 745	845	25 836	1 316	2 696
Argenteuil	53	643	173										107	192	1 168	173	
Cergy	170	273	7 400				2 696		249	4 220		193		635	15 836	379	2 696
Deuil-la-Barre		115													115		
Domont		30													30		
Eaubonne													200		200		
Enghien-les-Bains	173	140													313		
Ermont		173													173		
Franconville		164													164		
Garges-lès-Gonesse		37													37		
Gonesse		108											216		324		
Goussainville		90													90		
Jouy-le-Moutier		49													49		
L'Isle-Adam		98													98		
Margency		43												76	119		
Montmorency		125													125		
Neuville-sur-Oise			843												843	417	
Pontoise	52	173	3 489										934	26	4 674		
Saint-Brice-sous-Forêt		37												1	38		
Saint-Ouen-l'Aumône	54	204													258		
Sarcelles	50	252	347										203		852	347	
Taverny		163													163		
Vauréal		167													167		
Persan - Beaumont-sur-Oise													189		189		
Beaumont-sur-Oise													189		189		
Île-de-France	26 013	43 863	362 678	31 507			25 756	2 787	5 107	41 977	3 660	34 419	27 664	20 161	625 592	17 761	30 094
Académie de Créteil	3 397	12 682	90 200				5 953	1 652		1 429	s	1 038	6 978	r	129 197	8 643	6 871
Académie de Paris	14 664	17 249	169 468	29 185			9 397	1 135	4 858	25 205	2 759	29 536	10 569	10 527	324 552	2 059	10 159
Académie de Versailles	7 952	13 932	103 010	2 322			10 406		249	15 343	r	3 845	10 117	r	171 843	7 059	13 064

s : secret statistique / r : réserve

Annexes

- Définitions
- Lexique
- Sigles
- Abréviations

Définitions

	sources	champs des données
Classes préparatoires aux grandes écoles (CPGE)	DEPP : système d'information SCOLARITE Ministère en charge de l'Agriculture et de la pêche	Élèves inscrits en CPGE dans les établissements publics ou privés du MEN ou des autres ministères.
Sections de techniciens supérieurs (STS) et assimilés	DEPP : système d'information SCOLARITE Ministère en charge de l'Agriculture et de la pêche	Élèves en formations post-baccalauréat assimilées aux STS (STS, DMA, DCESF, classes de mise à niveau au BTS), dans les établissements publics et privés du MEN ou des autres ministères.
Universités	SIES : système d'information SISE	Inscriptions principales en universités y compris la formation continue diplômante, par alternance, diplômes universitaires, DUT, DAEU, enseignement à distance et formations d'ingénieurs.
Grands établissements MESR	SIES : système d'information SISE	Inscriptions principales (y compris la formation continue diplômante) dans 15 grands établissements sous tutelle du MESR soit Agrosup Dijon, l'École centrale des arts et manufactures, l'École des hautes études en sciences sociales, l'École nationale des chartes, l'École nationale supérieure des sciences de l'information et des bibliothèques, l'École pratique des hautes études, l'Institut d'études politiques de Paris, l'Institut national des langues et civilisations orientales, l'Institut de physique du globe, l'Institut polytechnique de Bordeaux, l'Institut polytechnique de Grenoble, le Muséum national d'histoire naturelle, l'Observatoire de Paris, Paris Dauphine et l'Université de Lorraine.
Institut national polytechnique (INP)	SIES : système d'information SISE	Inscriptions principales à l'INP de Toulouse, y compris la formation continue diplômante et les formations d'ingénieurs.
Universités de technologie (UT)	SIES : système d'information SISE	Inscriptions principales dans les UT de Belfort-Montbéliard, Compiègne et Troyes, y compris la formation continue diplômante et les formations d'ingénieurs.
Autres formations d'ingénieurs	SIES : système d'information SISE	Inscriptions principales dans les formations d'ingénieurs de 17 écoles d'ingénieurs rattachées à une université (L. 719-10), des écoles publiques sous tutelle du MESR (Écoles centrales hors Paris, INSA et autres) ou sous tutelle des autres ministères, ou dans les formations d'ingénieurs des écoles d'ingénieurs privées.
Écoles normales supérieures (ENS)	SIES : système d'information SISE	Toutes formations de ces écoles.
Établissements d'enseignement universitaire privés	SIES : système d'information SISE	Effectifs des formations préparant aux diplômes nationaux et autres diplômes délivrés par ces établissements.
Écoles de commerce, gestion et comptabilité	SIES : enquête n°26 et SISE	Toutes formations d'enseignement supérieur de ces écoles (formations principales, cycles préparatoires, spécialisations, master et MBA).
Écoles juridiques et administratives	SIES : enquête n°26	Toutes formations d'enseignement supérieur de ces écoles.
Écoles supérieures art et culture	SIES : enquête n°48	Toutes formations d'enseignement supérieur de ces écoles, y compris les écoles supérieures d'architecture, de journalisme et de communication.
Écoles paramédicales et sociales	Ministère en charge de la Santé	Toutes formations d'enseignement supérieur de ces écoles. Données provisoires, données de 2010-2011 reconduites en 2011-2012.
Autres écoles de spécialités diverses	DEPP : système d'information SCOLARITE SIES : enquête n°18 SIES : enquête n°26 Ministère de l'Économie et des Finances	Toutes autres formations d'enseignement supérieur.
Formations d'IUT	SIES : système d'information SISE	Inscriptions principales dans les formations de DUT, post-DUT ou DNTS.

Lexique

	définitions
Premier, deuxième et troisième cycle	Dans le cadre de l'harmonisation des cursus d'enseignement supérieur européens, le déroulement des études supérieures est organisé en cycles. Le nombre, la nature et la durée des cycles peuvent varier en fonction des études dispensées. Au cours de chaque cycle sont délivrés des diplômes nationaux ou des diplômes d'établissement sanctionnant les connaissances, les compétences ou les éléments de qualification professionnelle acquis. Les grades de licence, de master et de doctorat sont conférés respectivement à l'issue du premier, du deuxième et du troisième cycle (article L. 612-1 du code de l'éducation).
Bacheliers en proportion dans une génération	Proportion de bacheliers d'une génération fictive d'individus qui auraient, à chaque âge, les taux de candidature et de réussite observés l'année considérée.
Commune rurale	Commune n'appartenant à aucune unité urbaine.
Commune urbaine	Commune appartenant à une unité urbaine.
Établissement public sous tutelle du MESR	Université, Université de technologie, Institut national polytechnique, Grand établissement du MESR, École d'ingénieur publique sous tutelle du MESR.
Formations d'ingénieurs	Formations d'ingénieurs classiques, nouvelles formations d'ingénieurs et formations d'ingénieurs spécialisées donnant lieu à délivrance d'un diplôme d'ingénieur reconnu par la commission des titres d'ingénieurs.
Formations d'ingénieurs universitaires	Formations d'ingénieurs délivrées en universités : formations classiques, de spécialisation, ou en partenariat (ex. NFI), y compris la formation continue diplômante, par alternance et enseignement à distance.
Grands établissements MESR	Ensemble de 15 Grands établissements sous tutelle du MESR : Agrosup Dijon, l'École centrale des arts et manufactures, l'École des hautes études en sciences sociales, l'École nationale des chartes, l'École nationale supérieure des sciences de l'information et des bibliothèques, l'École pratique des hautes études, l'Institut d'études politiques de Paris, l'Institut national des langues et civilisations orientales, l'Institut de physique du globe, l'Institut polytechnique de Bordeaux, l'Institut polytechnique de Grenoble, le Muséum national d'histoire naturelle, l'Observatoire de Paris, Paris Dauphine, l'Université de Lorraine.
Population	Le concept de population municipale correspond désormais à la notion de population utilisée usuellement en statistique. En effet, elle ne comporte pas de doubles comptes : chaque personne vivant en France est comptée une fois et une seule. La population municipale comprend les personnes ayant leur résidence habituelle (au sens du décret 2003-485) sur le territoire de la commune, dans un logement ou une communauté, les personnes détenues dans les établissements pénitentiaires de la commune, les personnes sans-abri recensées sur le territoire de la commune et les personnes résidant habituellement dans une habitation mobile recensée sur le territoire de la commune. La population municipale d'un ensemble de communes est égale à la somme des populations municipales des communes qui le composent.
Secret statistique	Certains établissements d'enseignement supérieur demandent que leurs données statistiques ne soient pas diffusées. Les données de certains croisements ne peuvent être fournies : les lignes qui concernent moins de 3 établissements dont au moins un a demandé la non diffusion de ses données ou dont les données non diffusables correspondent à plus de 85% des effectifs d'une ligne. Afin de préserver le secret statistique, certains croisements sont neutralisés (réserve). Les valeurs s et r permettent respectivement d'identifier les données soumises au secret ou en réserve.
Site d'enseignement supérieur	Unité urbaine ou commune rurale dans laquelle au moins un étudiant est inscrit dans une formation d'enseignement supérieur, quel que soit l'établissement (université, lycée, école, faculté privée...) ou la nature de la formation (universitaire ou non).
Site d'enseignement supérieur MESR	Unité urbaine ou commune rurale dans laquelle au moins un étudiant est inscrit dans une formation d'un établissement public sous tutelle du MESR.
Site siège	Unité urbaine ou commune rurale abritant le siège d'un établissement public sous tutelle du MESR.
Site secondaire	Unité urbaine ou commune rurale dans laquelle au moins un étudiant est inscrit dans une formation d'un établissement public sous tutelle du MESR hors du site siège.
Taux d'inscription des bacheliers dans l'enseignement supérieur	Rapport entre le nombre d'inscriptions de bacheliers de l'année dans l'enseignement supérieur de l'académie et le nombre de bacheliers de l'année, selon l'académie de scolarisation en terminale.
Taux de réussite au baccalauréat	Rapport entre le nombre d'admis au baccalauréat et le nombre de candidats présents. Est considéré comme présent à l'examen tout candidat ayant participé à au moins une épreuve.
Unité urbaine	Ensemble de communes abritant au moins 2 000 habitants dont aucune habitation n'est séparée de la plus proche de plus de 200 mètres. Zonage établi à partir du recensement de la population par l'INSEE en 2010.
Universités	Ensemble des 75 universités publiques y compris le Centre universitaire de formation et de recherche (CUFR) d'Albi.

Sigles

BTS	Brevet de technicien supérieur
CNAM	Conservatoire national des arts et métiers
COM	Collectivités d'outre-mer
CPGE	Classe préparatoire aux grandes écoles
CUFR	Centre universitaire de formation et recherche
DEPP	Direction de l'évaluation, de la prospective et de la performance
DGESIP	Direction générale pour l'enseignement supérieur et l'insertion professionnelle
DGRI	Direction générale pour la recherche et l'innovation
DMA	Diplôme des métiers d'art
DNTS	Diplôme national de technologie spécialisée
DOM	Départements d'outre-mer
DUT	Diplôme universitaire de technologie
EC	École centrale
EHESS	École des hautes études en sciences sociales
ENC	École nationale des chartes
ENI	École nationale d'ingénieurs
ENS	École normale supérieure
ENSAM	École nationale supérieure des arts et métiers
ENSI	École nationale supérieure d'ingénieurs
ENS2M	École nationale supérieure de mécanique et des microtechniques
ENSAIT	École nationale supérieure des arts et industries textiles
ENSCI	École nationale supérieure de céramique industrielle
ENSEA	École nationale supérieure de l'électronique et de ses applications
ENSIIE	École nationale supérieure d'informatique pour l'industrie et l'entreprise
ENSMA	École nationale supérieure de mécanique et d'aérotechnique
ENSSIB	École nationale supérieure des sciences de l'information et des bibliothèques
EPHE	École pratique des hautes études
IEP	Institut d'études politiques
IFMA	Institut français de mécanique avancée
INALCO	Institut national des langues et civilisations orientales
INP	Institut national polytechnique
INSA	Institut national des sciences appliquées

INSEE	Institut national de la statistique et des études économiques
IP	Institut polytechnique
IPG	Institut de physique du globe
IUT	Institut universitaire de technologie
MEN	Ministère de l'Éducation nationale
MESR	Ministère de l'Enseignement supérieur et de la Recherche
ND	Non disponible
NFI	Nouvelle formation d'ingénieur
PACA	Provence – Alpes-Côte-d'Azur
PRES	Pôle de recherche et d'enseignement supérieur
SIES	Sous-direction des systèmes d'information et des études statistiques
SISE	Système d'information sur le suivi des étudiants
STS	Section de techniciens supérieurs
UT	Université de technologie

Abréviations

adm.	administratives
archit.	architecture
ass.	assimilés
éc.	écoles
ens.	enseignement
form.	formations
ing.	ingénieurs
métro.	métropolitaine
min.	ministères
soc.	sociales
sup.	supérieur
univ.	université ou universitaire

- **L'état de l'Enseignement supérieur et de la Recherche en France**

L'état de l'Enseignement supérieur et de la Recherche en France constitue un état des lieux annuel et chiffré du système français, de ses évolutions, des moyens qu'il met en oeuvre et de ses résultats, en le situant, chaque fois que les données le permettent, au niveau international. Chacune des 45 fiches présente sur une double page au moyen de graphiques, de tableaux et de commentaires, les dernières données de synthèse disponibles sur chaque sujet.



- **Vous recherchez une information statistique**

Demandes téléphoniques ou écrites

Centre de documentation

61-65, rue Dutot 75732 Paris Cedex 15

Téléphone 01 55 55 73 58

Courriel depp.documentation@education.gouv.fr

- **Vous désirez consulter les publications du ministère de l'Enseignement supérieur et de la Recherche, ou du ministère de l'Éducation nationale**

Internet www.enseignementsup-recherche.gouv.fr

www.education.gouv.fr

- **Vous désirez obtenir des publications du ministère de l'Enseignement supérieur et de la Recherche, ou du ministère de l'Éducation nationale**

Catalogues, achats, abonnements

DEPP Département de la valorisation et de l'édition

61-65, rue Dutot 75732 Paris Cedex 15

Vente 01 55 55 72 04

ATLAS RÉGIONAL

Ministère de l'Enseignement supérieur et de la Recherche
DGESIP/DGRI-SIES Sous-direction des systèmes
d'information et études statistiques

1, rue Descartes – 75231 Paris CEDEX 05

DEPP/Département de la valorisation et de l'édition

61-65, rue Dutot – 75232 Paris CEDEX 15

www.enseignementsup-recherche.gouv.fr

atlas.regional@education.gouv.fr

Prix 15 euros

Depp 005 13 362

ISSN 1625-6247

Dépot légal

1^{er} trimestre 2013

ISBN 978-2-11-099378-6



9 782110 993786



Ministère de l'Enseignement supérieur
et de la Recherche
1, rue Descartes
75231 Paris cedex 05